

## ▣ 프로그램 설치 전 안내사항

최신 윈도우즈 버전에서 웹사이트등에서 응용프로그램을 다운로드 받을 시  
게시자(개발사)가 인증을 받은 응용프로그램만 다운로드 받을 수 있게 되어 있습니다.

온라인 입사지원 시스템은 간삼건축에서 자체 개발된 응용프로그램으로  
공인인증을 받지 않아 웹에서 다운로드 받을 경우 윈도우 Defender방화벽에서  
제거되거나 설치 시 "알수없는 게시자'로 표시되어 설치 여부를 확인합니다.

일부 백신프로그램에서 바이러스로 오진하는 경우가 있습니다.

백신프로그램 서비스를 잠시 중단 후 사용하시길 바랍니다.

프로그램 소스에 악성코드나 트로이목마등 바이러스에 감염되지 않았으니,  
안심하시고 사용하셔도 됩니다.

설치방법 안내문을 참고하여 입사지원 프로그램을 설치하시기 바랍니다.

## 1. 설치방법

### 1) 입사지원 프로그램 바탕화면 다운로드

**Gansam** WORKS PEOPLE SERVICE ABOUT NEWS

# JOB OPENING

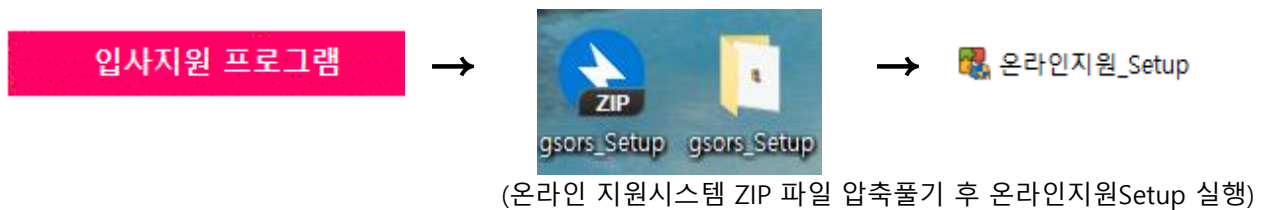
PERSONNEL SYSTEM	RECRUITMENT	<b>JOB OPENING</b>	INQUIRY
------------------	-------------	--------------------	---------

FIELD	TITLE	PERIOD	STATUS
건축설계	2021년 건축설계 경력사원 모집	2021-06-24~2021-07-04	진행

입사지원 프로그램

gansam.com의 gsors\_Setup.zip(8.19MB)을(를) 열거나 저장하시겠습니까?

열기(O) 저장(S) 취소(C) x



### 2) 프로그램설치

**Windows의 PC 보호**

Microsoft Defender SmartScreen에서 인식할 수 없는 앱의 시작을 차단했습니다. 이 앱을 실행하면 PC가 위험에 노출될 수 있습니다.

① 추가 정보

**Windows의 PC 보호**


Microsoft Defender SmartScreen에서 인식할 수 없는 앱의 시작을 차단했습니다. 이 앱을 실행하면 PC가 위험에 노출될 수 있습니다.

앱: 온라인지원\_Setup.exe  
게시자: 알 수 없는 게시자

② 실행 실행 안 함

실행 실행 안 함

실행 안 함



## 간삼건축 온라인 지원 시스템 1.0 설치를 시작합니다.

이 프로그램은 당신의 컴퓨터에 간삼건축 온라인 지원 시스템 1.0(을)를 설치할 것입니다.

설치를 시작하기 전 가능한 한 모든 프로그램을 종료하여 주시기 바랍니다. 이는 재부팅을 하지 않고서도 시스템 파일을 수정할 수 있게 해줍니다.

설치를 시작하시려면 '설치' 버튼을 눌러 주세요.

③

설치

취소

### Information



새로운 버전 1.0.0.4 이 있습니다. 업그레이드가 진행됩니다....

④

OK

입사지원

전형결과 확인

⑤



→  
실행

(프로그램 설치완료)

## 온라인 입사지원 프로그램 첫 화면

### 입사지원

사용자의 실명확인 후 지원하기 가능합니다.  
입사지원 결과는 전형결과 확인에서 확인하실 수 있습니다.

### 사용자 정보 인증

지원구분	지원구분 선택
성명	성명 입력
E-Mail	이메일주소 입력
비밀번호	암호입력
비밀번호 확인	암호확인입력

입사지원 >

- 한번 제출된 지원서는 취소 할 수 없습니다.
- 지원상태 확인은 [전형결과확인] 메뉴에서 가능합니다.
- 기타 궁금하신 사항은 recruit2022@gansam.com 으로 문의해 주세요.

종료

## 2. 설치방법

### 기타

- ① 국가보훈대상자 및 장애인은 관계법령에 의거하여 우대합니다.
- ② 합격자 발표는 대상자에게 개별통보 합니다.
- ③ 입사지원서의 내용이 허위일 경우에는 합격을 취소합니다.
- ④ 기타 문의사항은 담당자의 이메일(recruit2022@gansam.com)을 이용하여 주시기 바랍니다.
- ⑤ 전화문의는 정중히 사양합니다.
- ⑥ 일정은 당사 사정에 따라 변경될 수 있습니다.

1

입사지원 프로그램

2

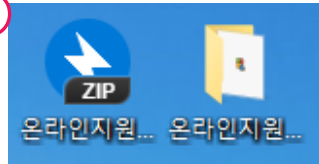
바이러스 및 위협 방지  
검출된 위협  
Windows Defender 바이러스 백신이 위협  
발견했습니다. 정보를 확인하세요.

바이러스 및 위협 방지 클릭

자세한 정보 아래 이동 맨 하단 →  
작업 클릭 → 디바이스에서 허용 클릭

온라인 입사지원 프로그램  
바탕화면 다운로드 완료

⑥



→ 온라인지원\_Setup

(온라인 지원시스템 ZIP 파일 압축풀기 후 온라인지원Setup 실행)

⑦



→  
실행

(프로그램 설치완료)

간삼건축 Online Recruit System

입사지원 | 전형결과 확인

### 온라인 입사지원 프로그램 첫 화면

#### 입사지원

사용자의 실명확인 후 지원하기가 가능합니다.  
입사지원 결과는 전형결과 확인에서 확인하실 수 있습니다.

#### 사용자 정보 인증

지원구분	지원구분 선택
성명	성명 입력
E-Mail	이메일주소 입력
비밀번호	암호입력
비밀번호 확인	암호확인입력

**입사지원 >**

- 한번 제출된 지원서는 취소 할 수 없습니다.
- 지원상태 확인은 [전형결과확인] 메뉴에서 가능합니다.
- 기타 궁금하신 사항은 recruit2022@gansam.com 으로 문의해 주세요.

종료

## 지원구분 미표기 오류 해결방법

간삼건축 Online Recruit System

입사지원    전형결과 확인

### 입사지원


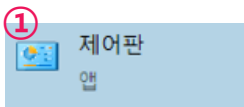
사용자의 실명확인 후 지원하기가 가능합니다.  
입사지원 결과는 전형결과 확인에서 확인하실 수 있습니다.

#### 사용자 정보 인증

지원구분	
성명	
E-Mail	
비밀번호	
비밀번호 확인	

- 한번 제출된 지원서는  
- 지원상태 확인은 [전형결과확인] 메뉴에서 가능합니다.  
- 기타 궁금하신 사항은 recruit2022@gansam.com 으로 문의해 주세요.

종료



국가 또는 지역

형식 관리자 옵션

형식(F): 한국어(대한민국)

언어 기본 설정

날짜 및 시간 형식

간단한 날짜(S): ③ yyyy-MM-dd

자세한 날짜(L): yyyy'년' M'월' d'일' dddd

간단한 시간(H): tt h:mm

자세한 시간(O): tt h:mm:ss

시작 요일(W): 일요일

예

간단한 날짜: 2020-08-25

자세한 날짜: 2020년 8월 25일 화요일

간단한 시간: 오전 10:30

자세한 시간: 오전 10:30:12

추가 설정(D)...

⑤ 확인    ④ 취소    적용(A)

간단한 날짜 "yyyy-MM-dd" 설정 적용 후

⑥ 온라인지원\_Setup 실행하여 업데이트 설치

## 1 간삼건축 Online Recruit System

입사지원 전형결과 확인

### 1) 입사지원

사용자의 실명확인 후 지원하기가 가능합니다.  
입사지원 결과는 전형결과 확인에서 확인하실 수 있습니다.

#### √ 사용자 정보 인증

지원구분	2022년 신입사원 채용
성명	홍길동
E-Mail	recruit@gansam.com
비밀번호	●●●●●●●●
비밀번호 확인	●●●●●●●●

→ 입사지원 >

#### ※ 온라인 입사지원 파일 다운로드 - 실행

- 지원구분 : 2022년 하반기 신입사원 공개채용
- 사용자 정보인증 : 성명, E-mail, 비밀번호
- 입사지원

- 한번 제출된 지원서는 취소 할 수 없습니다
- 지원서 수정 및 지원상태 확인은 [전형결과확인] 메뉴에서 가능합니다.
- 기타 궁금하신 사항은 recruit2022@gansam.com 으로 문의해 주세요.

## 간삼건축 Online Recruit System

### 2) 전형결과확인

입사지원 **전형결과 확인**

#### 사용자 정보 인증

① 지원구분	2022년 하반기 신입사원 공개채용
② 성명	홍길동
③ E-Mail	recruit@gansam.com
④ 비밀번호	암호입력

→ 결과확인 >

최종제출된 지원서는  
전형결과확인에서 확인  
가능하며,  
**심사중 / 합격 / 불합격**  
으로 표기됩니다.

접수번호 : 2020-115

접수일시 : 2020-08-21 오전 9:20:29

정상 접수되었으며 서류 심사중 입니다

## √ 기본인적사항

지원부문(1) *	신입	지원부문(2) *	건축설계
성명(한글) *	홍길동	성명(영문) *	Hong Gil Dong
성명(한자) *	洪吉同		
생년월일 *	1994-10-01	성별 *	<input type="radio"/> 남 <input checked="" type="radio"/> 여

이메일 *	recruit@gansam.com	희망직급		희망연봉(만원)	0
휴대폰 번호 *	010-2250-6000	전화번호 *	02_-2250-6000		
주소	04607	주소검색			

보훈대상여부	<input checked="" type="radio"/> 비대상 <input type="radio"/> 대상	취미	여행
장애대상여부	<input checked="" type="radio"/> 비대상 <input type="radio"/> 대상	특기	스케치

지원부문(1) : 신입  
지원부문(2) :  
- 건축설계

사진등록

반명함판 (3\*4) 사이즈  
Jpeg파일만 가능  
용량 최대 1M ※ 사진등록必

## √ 병역사항

병역구분	<input type="radio"/> 군필 <input type="radio"/> 미필 <input type="radio"/> 면제 <input checked="" type="radio"/> 해당없음(여성)		
군별		병과	
계급			
복무기간	- - 19 ~ - - 19		
면제사유			

검색 → 입력 → 적용 → 창닫기

다음

## ■ 기본인적사항

1. 지원부문(1) : 신입
  2. 지원부문(2) : (선택) 건축설계
  3. 성명(한글) : 기재 (예시: 홍길동)
  4. 성명(영문) : 기재 (예시: Hong Gil Dong)
  5. 성명(한자) : 기재 (예시: 洪吉同)
  6. 생년월일 : 년도/월/일 선택
  7. 성별 : 남/여 중 선택
  8. 이메일 : 이메일 주소 기재(로그인 이메일주소)
  9. 희망직급 / 희망연봉 : 미기재(공란)
  10. 휴대폰 번호 : 본인 휴대폰
  11. 전화번호 : 유선 연락처 또는 비상연락처
  12. 주소 : 거주지 및 등본상 주소
  13. 보훈대상 / 장애대상여부 : (선택) 대상 / 비대상
- ※ 사진등록 : 첨부 사진은 반명함판(3\*4) 사이즈 jpeg 파일만 가능 (용량 : 최대1M)

## ■ 병역사항

1. 병역구분 : 군필/미필/면제/해당없음(여성) 중 선택
2. 군별, 병과, 계급, 복무기간 기재
3. 면제사유 : 해당자 기재

▶ 각 단계별로 데이터를 입력 후에 [다음] 버튼을 눌러주세요.



기본인적사항

※ 주소입력방법 : 주소검색 → 입력 → 적용 → 창닫기 → 상세주소 입력

지원부문(1) *	신입	지원부문(2) *	건축설계
성명(한글) *	홍길동	성명(영문) *	Hong Gil Dong
성명(한자) *	洪吉同		
생년월일 *	1994-10-01	성별 *	<input type="radio"/> 남 <input checked="" type="radio"/> 여

증명사진 必

이메일 *	recruit@gansam.com		
희망직급		희망연봉(만원)	0
휴대폰 번호 *	010-2250-6000	전화번호 *	02_-2250-6000
주소	04607 <span style="border: 1px solid black; padding: 2px;">주소검색</span>		
	서울 중구 동호로20다길 16 <span style="border: 1px solid black; padding: 2px;">⑤ 상세주소입력</span>		
보훈대상여부	<input checked="" type="radio"/> 비대상 <input type="radio"/> 대상	취미	여행
장애대상여부	<input checked="" type="radio"/> 비대상 <input type="radio"/> 대상	특기	스케치

사진등록  
반명함판 (3\*4) 사이즈  
Jpeg파일만 가능  
용량 최대 1M

병역사항

병역구분	<input type="radio"/> 군필 <input type="radio"/> 미필 <input type="radio"/> 면제 <input checked="" type="radio"/> 해당없음(여성)
군별	
계급	
복무기간	- - 19 ~ - - 19
면제사유	

다음

입사지원

기본인적사항

지원부문(1) \*

성명(한글) \*

성명(한자) \*

생년월일 \*

이메일 \*

희망직급

휴대폰 번호 \*

주소

보훈대상여부

장애대상여부

병역사항

병역구분

군별

계급

복무기간

면제사유

우편번호 찾기

③

예) 판교역로 235, ② 분당 주공, 삼성동 681

적용

**tip**

아래와 같은 조합으로 검색을 하시면 더욱 정확한 결과가 검색됩니다.

도로명 + 건물번호  
예) 판교역로 235, 제주 첨단로 242

지역명(동/리) + 번지  
예) 삼성동 681, 제주 영평동 2181

지역명(동/리) + 건물명(아파트명)  
예) 분당 주공, 연수동 주공3차

사서함명 + 번호  
예) 분당우체국사서함 1~100

다음

9

학력 어학 / 자격 및 면허 / 수상경력 / 활용가능 프로그램 / 경력기술

\* 각 항목별 입력 후 반드시 **추가**버튼을 눌러야 입력된 데이터가 저장됩니다.

### 고등학교

학교명 \*  소재지 \*  ☒ 졸업여부

입학년월 \* - - 19 졸업년월 \* - - 19

### 대학교

학위 \*  ☐ 최종학력여부

학교명 \*  소재지  본교여부  주야선택  학년(년제)

전공명 \*

입학년월 \* - - 19 편입여부  졸업년월 \* - - 19 졸업여부

학년	1학년		2학년		3학년		4학년		5학년		전체평균
	1학기	2학기	1학기	2학기	1학기	2학기	1학기	2학기	1학기	2학기	
건축설계성적											
전체성적											

①

추가

삭제

학위	최종	학교명	지역	캠퍼스	주야간	년제	전공1	전공2	전공3	입학일	입학구분	졸업
입력한 내용 수정시 이부분을 더블클릭하면 수정 변경할 수 있습니다.												

Information

학력사항을 저장 합니다.

OK

③

②

이전

다음

\* 최종학력 석사일 경우, 학사를 입력 후 "추가" 버튼 눌러서 석사를 입력.

\* 입력사항 수정시 더블클릭하면 내용 수정변경이 가능합니다.

## ■ 학력

### [고등학교]

1. 학교명 : 학교명 기재, 검정고시/입학 중 선택
2. 소재지 : 지역 선택
3. 입학년월, 졸업년월 : 해당년월일 선택, 졸업여부/최종학력여부 선택
  - 검정고시의 경우 : 학교명 "해당없음"으로 기재
  - 해외소재 학교일 경우 : 학교명 + 해당국가 작성 (예시: Melbourne High School-호주)

### [대학교]

※ 과거 학력순으로 입력 (예시: 초대졸-학사-석사)

1. 학위 : 초대졸/대학교/석사/박사 중 선택, 최종학력여부 선택
2. 해외소재 학교일 경우 : 학교명 + 해당국가 작성 (예시: Melbourne University-호주)
3. 학교명 : 학교명 기재, 지역 선택, 분교/본교 선택, 주간/야간 선택, 학년 기재
4. 입학년월 : 편입/입학 선택, 중퇴/예정/졸업 선택
5. 학년, 학기, 건축설계 성적, 전체성적
  - 성적은 4.5만점으로 변환하여 기재
  - 건축설계성적 : 건축설계과목에 한해 학기별 평균점수 입력(성적증명서 참고 및 학점계산기 활용)
  - 전체성적 : 학기별 전체 평균점수 기재(성적증명서 참고)

※ 작성된 학력사항 수정시    점선부분을 마우스로 더블클릭하면 입력된 내용을 변경할 수 있습니다.

학력 | 어학 / 자격 및 면허 / 수상경력 / 활용가능 프로그램 | 경력기술

### 고등학교

학교명 *	OO고등학교	입학	소재지 *	서울	<input checked="" type="checkbox"/> 졸업여부
입학년월 *	2007-03-01		졸업년월 *	2009-02-01	

### 대학교

학위 *		<input type="checkbox"/> 최종학력여부
학교명 *		소재지 * 본교여부 * 주야선택 * 학년(년제)
전공명 *		
입학년월 *	- -	편입여부 * 졸업년월 * 졸업여부 *

학년	1학년		2학년		3학년		4학년		5학년		전체평균
	1학기	2학기	1학기	2학기	1학기	2학기	1학기	2학기	1학기	2학기	
건축설계성적											
전체성적											

①

추가

삭제

학위	최종	학교명	지역	캠퍼스	주야간	년제	전공1	전공2	전공3	입학일	입학구분	졸업
학사	N	OO대학교	서울	본교	주간	5	건축학			2009-03-0	입학	2015
석사	Y	OO대학교	서울	본교	주간	2	건축설계			2014-03-0	입학	2016

마우스 더블클릭 → 내용 수정입력 → 변경버튼 클릭

이전

다음

### 대학교

학위 *	학사	<input type="checkbox"/> 최종학력여부
학교명 *	OO대학교	소재지 * 본교여부 * 주야간 * 5 학년(년제)
전공명 *	건축설계	
입학년월 *	2009-03-01	입학
졸업년월 *	2014-02-01	졸업

학년	1학년		2학년		3학년		4학년		5학년		전체평균
	1학기	2학기	1학기	2학기	1학기	2학기	1학기	2학기	1학기	2학기	
건축설계성적	4.0	4.5	4.5	4.0	3.5	4.0	3.5	3.0	4.0	4.5	3.95
전체성적	3.5	3.0	4.0	4.5	4.0	3.9	4.2	4.4	4.2	4.0	3.95

변경

삭제

학위	최종	학교명	지역	캠퍼스	주야간	년제	전공1	전공2	전공3	입학일	입학구분	졸업
학사	N	OO대학교	서울	본교	주간	5	건축설계			2009-03-0	입학	2014

\* 데이터 수정 후 반드시 **변경**버튼을 눌러야 입력된 데이터가 저장됩니다.

학력 | 어학 / 자격 및 면허 / 수상경력 / 활용가능 프로그램 | 경력기술

### 어학능력

외국어명 공인시험명 취득일 점수 **①** 추가 삭제

외국어명	공인시험명	취득일	점수

### 자격 및 면허

자격 및 면허명 발행처 취득일 **①** 추가 삭제

자격 및 면허명	발행처	취득일

### 수상경력

명칭 수상기관 수상일 작업구분 **①** 추가 삭제

수상명	수상기관	수상일	작업구분

### 활용가능 프로그램

CAD(년)	PHOTOSHOP(년)	Illustrator(년)	3D(년)	MS Office(년)	기타(년)
등급 ▼ 년수	등급 ▼ 년수	등급 ▼ 년수	등급 ▼ 년수	등급 ▼ 년수	명칭 년수

**①** 이전 **②** 다음

**\* 각 항목별 입력 후 반드시 추가 버튼을 눌러야 입력된 데이터가 저장됩니다.**

## ■ 어학 / 자격 및 면허 / 수상경력 / 활용가능 프로그램

### [어학능력]

#### ※ 유효기간 이내 성적만 기재

1. 외국어명 : 기재 (예시: 영어, 중국어, 일본어, 스페인어 등)
2. 공인시험명 : 기재  
(예시: TOEIC / TOEIC Speaking / TOEIC Writing / TEPS / TOEFL(IBT) / OPIC / IELTS / JLPT / HSK / DELF 등)
3. 취득일 : 기재 (예시: yyyy-mm-dd)
4. 점수 : 기재

### [자격 및 면허]

1. 자격 및 면허명 : 기재 (예시: 건축사, 기술사, 건축산업기사, 건축기사, 기능사, 기타 등)
2. 발행처 : 기재 (예시: 국토교통부, 한국산업인력공단, 대한상공회의소 등)  
(예시: TOEIC / TOEIC Speaking / TOEIC Writing / TEPS / TOEFL(IBT) / OPIC / IELTS / JLPT / HSK / DELF 등)
3. 취득일 : 기재 (예시: yyyy-mm-dd)

### [수상경력]

#### ※ 교내공모전, 교내졸업작품전, 건축사진공모전 제외한 “건축공모 수상경력”만 기재

1. 명칭 : 기재 (예시: 대한민국건축대전 입선/특선/우수상/대상)
2. 수상기관 : 기재 (예시: 대한민국건축대전운영위원회, 사단법인 한국건축가협회)  
(예시: TOEIC / TOEIC Speaking / TOEIC Writing / TEPS / TOEFL(IBT) / OPIC / IELTS / JLPT / HSK / DELF 등)
3. 수상일자 : 기재 (예시: yyyy-mm-dd)
4. 작업구분 : 개인/공동 선택

## [활용가능 프로그램]

### ※ 프로그램 사용년수/활용능력(상,중,하) 표기

1. CAD : 상/중/하 선택, 사용년수 기재
2. Photoshop : 상/중/하 선택, 사용년수 기재
3. Illustrator : 상/중/하 선택, 사용년수 기재
4. 3D : 상/중/하 선택, 사용년수 기재
5. MS Office : 상/중/하 선택, 사용년수 기재
6. 기타 : 상/중/하 선택, 사용년수 기재

5

입사지원

학력

어학 / 자격 및 면허 / 수상경력 / 활용가능 프로그램

경력기술

경력기술

회사명

기간

연봉

만원(퇴직금불포함)

프로젝트 및 경력사항(본인의 역할 중심)

추가

삭제

회사명

근무시작일

근무종료일

직위

연봉

경력사항

Information

경력사항을 저장 합니다.

OK

이전

다음

\* 각 항목별 입력 후 반드시 추가버튼을 눌러야 입력된 데이터가 저장됩니다.

## [경력기술]

- ※ 경력자 필수 입력 사항(가장 최근 경력순부터 입력)
  - ※ 신입 : 설계사무소 실습 및 인턴경력 기재(가장 최근 경력순부터 입력)
1. 회사명 : 기재 (예시: 간삼건축종합건축사사무소)
  2. 기간 : 기재 (예시: 2021-01-01~2021-01-31)
  3. 직위 : 해당자에 한해 기재
  4. 연봉(퇴직금불포함) : 해당자에 한해 기재
  5. 프로젝트 담당업무 및 경력사항(본인의 담당업무 역할중심) 작성  
(예 : 회사명 / 근무기간 / 프로젝트 담당업무 및 경력사항)

**자기소개**

1) 나는 이런사람입니다.  
2) 지원동기 및 입사포부  
3) 지원분야에 대한 본인의 견해  
4) 자유기술

**대외활동**  
(봉사활동, 동아리 활동, 해외연수 등)

Information  
자기소개를 저장 합니다.

OK

이전 다음

**신입사원 경기공채 지원 관련서류 제출안내**

관련서류는 ZIP으로 압축하여 제출 바랍니다. (서류 제출 필).

1. 졸업증명서 및 졸업예정증명서(졸업예정증명서 발급이 불가능한 시기일 경우 재학증명서로 대체하여 제출) - PDF
2. 성적증명서(대학교 및 대학원 / 편입의 경우 편입 이전 학교의 성적증명서 포함) - PDF
3. 기타증빙 (수상증명/어학증명/자격증/실습 및 인턴 근무확인서) - PDF
4. 취업보호대상자증명서(보호대상자) ? PDF
5. 포트폴리오 - PPT 또는 PDF 파일형식 중 선택 제출

**신입사원 경기공채 지원 포트폴리오 작성 안내**

- A4 Size 가로방향, 표지포함 20페이지 이내 ? PPT 또는 PDF 파일형식중 선택제출
- 페이지 수(표지포함 20페이지 이내)
- 본인의 발전과정을 잘 알 수 있도록 작성
- 포트폴리오 첫 페이지는 본인소개

Confirm  
첨부파일과 함께 작성된 정보를 제출하시겠습니까..?  
이후에는 수정이 불가능합니다

Yes No

F:\W홍길동\_840901.zip

예시파일 보기(ppt 파일)

파일첨부 홍길동\_840901.zip 파일삭제

제출 및 파일전송

이전 미리보기

\* 제출 전 **미리보기**하여,  
각 항목별 누락사항이 없는지  
확인하시기 바랍니다.  
(증명사진, 파일첨부 必)

파일첨부 : 전송100% 시 제출완료(파일 용량 준수 / 20M이내)

예시파일 보기(ppt 파일)

F:\홍길동\_840901.zip

파일첨부

홍길동\_840901.zip

.....

파일삭제

88%

제출 및 파일전송

이전

미리보기

#### [입사지원서 제출 전 확인사항]

※ 제출된 지원서는 취소 할 수 없으니, 반드시 제출전 확인 하시기 바랍니다.

1. 작성된 지원서 미리보기하여 확인하기
2. 파일첨부 : ①~⑤에 해당되는 관련서류는 ZIP파일 형식으로 하나의 파일로 압축하여 제출(용량 20MB)

**[파일명 : 성명\_생년월일 / 예시 : 홍길동\_950901]**

- ① 졸업(예정)증명서 (졸업예정증명서 발급이 불가능한 시기일 경우 재학증명서로 대체하여 제출)
- ② 성적증명서 (대학교 및 대학원 / 편입의 경우 편입 이전 학교 성적증명서 포함)
- ③ 기타증빙 (수상증명 / 어학증명 / 자격증 / 실습 및 인턴 근무확인서)
- ④ 취업보호대상자증명서(국가보훈대상자), 장애인증명서
- ⑤ 포트폴리오 : A4 Size 가로방향, 표지포함 총20페이지 이내

#### [포트폴리오 구성]

- \* 파일형식 : PDF
- \* 페이지수 : A4 Size 가로방향, 표지포함 총20페이지 이내
- \* 본인의 발전과정을 알 수 있도록 학년별로 구성(저학년~고학년)
- \* **단독 또는 공동 작품 여부를 반드시 표기하며, 공동작품인 경우에는 본인 역할과 작업내용 기재**
- \* 포트폴리오 1페이지 표지는 흰색바탕에 아래와 같이 작성

##### [포트폴리오 표지 예시]

2022년도 간삼건축 신입사원 채용

지원분야 : 건축설계

성 명 : 홍길동

학 교 : OO대학교

전 공 : 건축학

- 입사지원서를 제외한 서류는 판독이 용이하도록 PDF 파일로 제출 바랍니다.
- 첨부파일 용량이 20M이상일 경우 접수가 되지 않을 수 있으니 용량을 준수하여 주시기 바랍니다.